

Guia para los padres sobre Aulas de Google



Piense en Google Classroom como un espacio virtual donde los estudiantes pueden encontrar sus tareas, recursos de su maestro, como videos de aprendizaje, y un lugar para que se conecten con sus compañeros de clase.



¿Qué es un
Aula de
Google?




Haz clic en la estrella verde
VERDE para un tutorial de
video para aprender cómo
puede recibir notificaciones
del Aula de Google para su
estudiante

1

Paso 1: Los estudiantes inician sesión en su cuenta de Google

Username: firlast##@students.meridian223.org

Password: *****



Gmail

Images



Por Ejemplo: Curious George
(curgeor28@students.meridian223.org)

2

Gmail

Images



Una vez que los estudiantes inician sesión en sus cuentas de Google, tienen acceso instantáneo a muchas aplicaciones.

3



Account



Gmail



Drive



Classroom



Forms



Docs



Slides



Meet



Jamboard



Search



Calendar



YouTube

Paso 2: Haz click en el el cubo de aplicaciones de google

Paso 3: Haz click en el application qué necesita

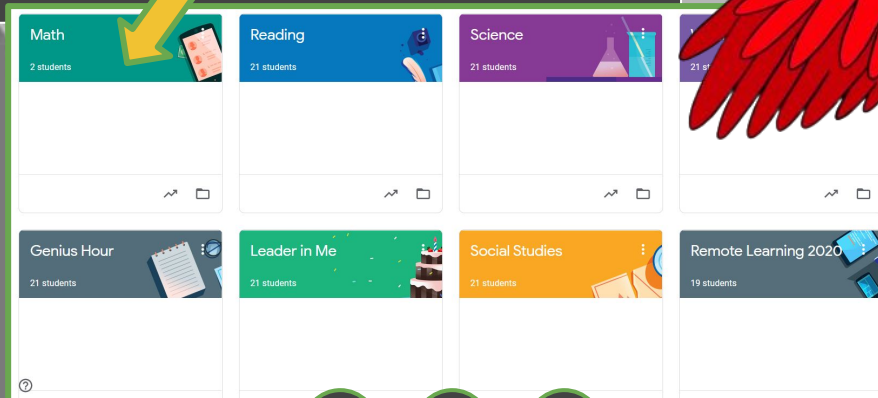
Step 4: Haz clic en la estrella verde VERDE para un tutorial de video

★ 4-Video



4

Paso 4: Elija su clase.



A

Math

B

C

Stream

D

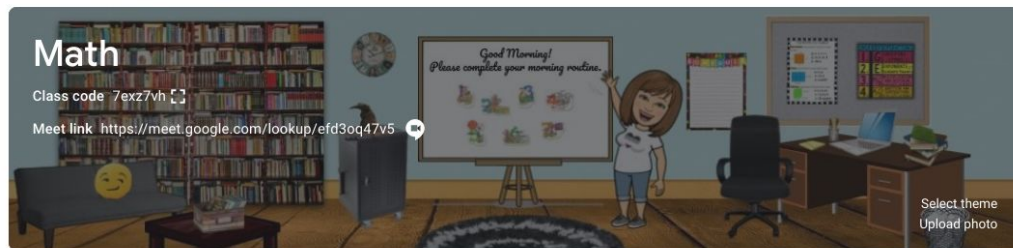
Classwork

E

People

F

G



H

Upcoming

No work due soon

View all

I



Share something with your class...



View class updates and connect with your class here.

A

Menu de clases

B

Clase Actual

C

Publicaciones

D

Tareas

E

Maestros y Estudiantes

F

Cudo de aplicaciones

G


Su Cuenta

H

Tareas Proximas

I

Enlace de Asistencia




= Alto interés para padres y estudiantes: haga clic en las estrellas VERDES para ver tutoriales en video



5

Paso 5: Detalles de la tarea en la pestaña Trabajo de clase




The screenshot shows the Google Classroom interface. Labels A through L point to the following elements:

- A**: Stream tab
- B**: Training Class header
- C**: View your work button
- D**: Meet button
- E**: Google Calendar button
- F**: All topics link
- G**: Informational Text topic
- H**: Text Evidence Color Coding assignment title
- I**: Due Jun 17 date
- J**: Assigned status
- K**: student demo - FirefliesT... PDF attachment
- L**: View assignment button

A Trabajo y Tarea ★	F Topics de Tareas
B Calificaciones ★	G Titulos de Topics
C Enlace de Video Chat de la clase	H Titulo de Tarea
D Fechas de Entregar ★	I Fecha de Entregar ★
E Ver sus Archivos	J Estado de Tarea
K Archivos Ajuntado	L Haz Clic para ver la tarea

Haz un clic en esta estrella **VERDE** para un tutorial de video para **Skyward** ★



★ = Alto interés para padres y estudiantes: haga clic en las estrellas **VERDES** para ver tutoriales en video ★